



L'onglet Specials

Jennifer M - 2019-04-26 - ESP Updates

Les fournisseurs sont en mesure de créer des promotions qui seront affichées dans ESP. produits qui sont ajoutées aux promotions s'affichera dans la section promotions de ESP Web. Cliquez sur l'onglet spéciaux depuis la page d'accueil de ESP mises à jour pour gérer les promotions. Dans ce domaine, vous pouvez créer une trouvaille spéciale et modifier les promotions créées précédemment ou copier un spécial pour créer une version similaire.



Créer un spécial

Pour créer une nouvelle promotion, cliquez sur créer un bouton spécial.



Entrez ensuite les informations sur cette offre spéciale. Les champs obligatoires sont signalés par un astérisque rouge (*). Utilisez le menu déroulant à côté de Type spécial pour sélectionner le type de spécial que vous créez. Entrez les détails de l'offre spéciale dans le champ Description de spéciaux, tels que « Entrez le Code Promo « Summer » pour recevoir le rabais de 100 \$! ». Pour entrer un montant de l'escompte, vous devrez sélectionner pourcentage ou en valeur avant que vous soyez en mesure d'entrer le montant.

Special Name *	<input type="text"/>
Special Type *	Value Discount on First Order ▼
Description of Special *	<div><div></div><div>?</div></div>
Effective Dates *	<div><div><div></div><div></div></div><div></div><div>to</div><div><div></div><div></div></div><div></div><div>?</div></div>
Promo Code (Optional)	<div><div></div><div>?</div></div>
Discount (Optional)	<div><div></div><div>?</div><div><input type="radio"/> Percentage <input type="radio"/> Value</div></div>
Discount Currency	US Dollar ▼

Vous pouvez télécharger un prospectus, les utilisateurs de l'ESP peuvent voir et partager. Cliquez sur le bouton choisir pour parcourir votre ordinateur et sélectionner un fichier. Ensuite, cliquez sur le bouton transférer. Un aperçu de la brochure s'affiche dans la zone aperçu.



Upload Flyer

☒ I certify that I am uploading an end-buyer friendly image that relates to the Special being added to ESP.

Files Allowed:

Images must be in jpeg/png format. Max file size 3MB.

Après l'ajout d'informations sur cette offre spéciale, cliquez sur le bouton "Sauvegarder". Vous pouvez commencer l'ajout de produits en cliquant sur le bouton ajouter des produits.

Products Associated with this Special

☐ Sort by Search within

XID	Product #	Product Name	Description	Added On	Display On/Off	Remove
You don't have any Products associated with this special.						

Please click the Add Products button to get started.

Les produits ajouter au guichet spécial sera ouvert. Vous pouvez entrer des termes de recherche dans la zone Rechercher dans, utilisez la navigation guidée sur la gauche ou trier les produits pour trouver le produit que vous souhaitez ajouter à ce spécial. Utilisez la case à cocher sur la liste des produits pour le sélectionner. Ensuite, cliquez sur le bouton ajouter des produits. Un produit peut seulement ajouté à une extraordinaire à la fois.

Add Products to Special

☐ Select All

You have selected 1 products.

Your Search Terms

✖ 12-16 oz


[Clear All](#)

Category

MUGS & STEINS (1)

Product Color

BLUE (2)



Ceramic Mug
11159-551442599
Ceramic C-handle mug
avai...

☒

Page: of 1

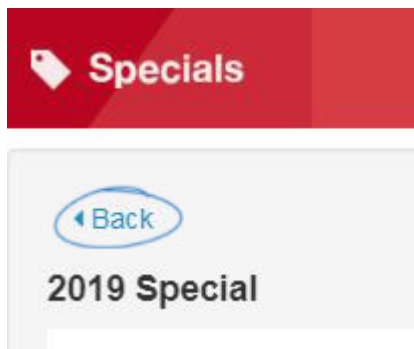
Si vous souhaitez afficher une table pour ce spécial sur la section de détails de ESP, entrez les informations dans la zone détails spéciaux.

Vous pouvez utiliser la boîte de titre pour entrer un titre pour la table. Ensuite, vous pouvez utiliser les colonnes et les lignes pour créer un affichage pour cette spéciale. Dans l'exemple ci-dessous, le tableau d'affichage a servi à montrer les tarifs relatifs à cette offre spéciale. Il est important de garder à l'esprit que même si le tableau d'affichage spéciaux a été utilisé pour montrer le prix, ça ne remplacera pas le prix des produits existants, ni il apparaît lorsqu'un distributeur est passer une commande.

Column 1	Column 2	Column 3
1a <input type="text" value="Quantity"/>	2a <input type="text" value="Regular Price"/>	3a <input type="text" value="Special Price"/>
1b <input type="text" value="144"/>	2b <input type="text" value="5.00"/>	3b <input type="text" value="4.00"/>
1c <input type="text" value="288"/>	2c <input type="text" value="4.75"/>	3c <input type="text" value="3.75"/>
1d <input type="text" value="432"/>	2d <input type="text" value="4.50"/>	3d <input type="text" value="3.50"/>

Pour enregistrer l'écran Specials, faites défiler vers le haut et cliquez sur enregistrer.

Une fois que vous êtes finis créant l'extraordinaire, ou éditer un précédemment créé un, cliquez sur le lien « Retour » pour revenir à la liste des offres spéciales.



Gérer les promotions

Après avoir créé une spéciale, il apparaîtra dans la liste des offres spéciales. Pour trouver les promotions précédemment créées, tapez le nom de la spéciale dans le champ de recherche et cliquez sur l'icône de loupe. Vous avez également la possibilité d'utiliser le filtre sur la droite pour localiser tous les Active, Inactive ou spéciaux à la demande.

Status	Name	Type	Start Date	End Date	# of Products	
Scheduled	2019 Specials	Clearance	03/23/2019	03/25/2019	1	Action

La section de liste montrera si le particulier est active, inactive ou régulier pour être activé à l'avenir. Il donnera également la liste le nom et type d'extraordinaire, les dates de début et de fin ainsi que le nombre de produits assigné à l'extraordinaire.

- **Active** : Les spéciaux sont maintenant disponibles.
- **Inactif** : Les promotions qui sont expirées ou vous avez fait spécifiquement inactif.
Remarque : Une fois une extraordinaire est inactif, vous ne peut pas réactiver.
- **à la demande** : Vous pouvez planifier une spéciale pour commencer à une date ultérieure. Une fois programmé, vous n'avez pas besoin de faire quoi que ce soit. La spéciale s'afficheront automatiquement sur la date de début.

Offres spéciales seront afficheront sur les promotions liste indépendamment de l'état afin que vous ayez toujours une histoire de vos promotions.

Lorsque vous avez trouvé l'extraordinaire que vous avez déjà créé, vous pouvez copier, modifier ou faire la spéciale actif/inactif en cliquant sur le menu déroulant Action.

Remarque : Une fois une extraordinaire est inactif, vous ne peut pas réactiver.

Status	Name	Type	Start Date	End Date	# of Products	
Scheduled	2019 Specials	Clearance	03/23/2019	03/25/2019	1	Action
Inactive	New Years	Percentage Discount	01/01/2019	01/31/2019	15	Action Copy Make Inactive Edit

Copier un spécial

Cliquez sur le bouton copier. Les promotions créer écran s'ouvre avec les attributs suivants seront automatiquement copiées dans la nouvelle promotion.

- Type spécial
- Description de l'extraordinaire
- Code promo
- Remise
- Segment de marché
- Pourcentage ou valeur de la case de sélection
- Remise de monnaie
- Flyer Uploaded ainsi que la case certifiant que l'utilisateur a téléchargé une image sympathique de l'acheteur final
- Détails spéciaux, y compris le titre (en-tête de tableau), informations sur les colonnes

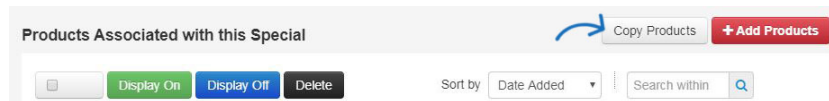
Les champs suivants ne sont pas copiés sur et est obligatoire pour les nouvelles spéciales :

- Nom spécial
- Date d'entrée en

Une fois que le spécial nouvellement créé a été enregistré, les produits peuvent être ajoutés en cliquant sur le bouton ajouter des produits ou en copiant des produits spéciaux de l'autre.

Copier les produits d'un autre spécial

Vous êtes en mesure de copier les produits d'un spécial préalablement créé, indépendamment du statut de l'autre extraordinaire. Cliquez sur le bouton copie produits.



En cliquant sur copier produits affichera une fenêtre modale avec toutes les promotions existantes. Vous pouvez utiliser le filtre en haut à droite pour sélectionner soit tous, speicals actif ou inactif pour trouver facilement votre extraordinaire. Choisissez la spéciale vous voulez copier les produits et puis cliquez sur sélectionner. Extraordinaire qu'un seul peut être tiré de la fenêtre modale à la fois. Seuls les produits qui ne font pas partie d'une émission spéciale active seront copiés sur.

Copy Products

Copy products from a special by selecting one below:

Filter by Status: All

	Name	Type	Start Date	End Date	# of Products
<input checked="" type="radio"/>	New Years	Percentage Discount	01/01/2019	01/31/2019	15
<input type="radio"/>	Free Shipping	Free Shipping	06/05/2018	06/09/2018	2
<input type="radio"/>	2017 Summer Test	Value Discount on First Order	06/08/2017	06/08/2017	0
<input type="radio"/>	Free Shipping 2	Free Shipping	06/09/2018	06/09/2018	1
<input type="radio"/>	Summer Specials	Promo Code Special	06/21/2017	09/04/2017	1
<input type="radio"/>	Close Out	Value Discount on	07/07/2017	10/31/2017	11

Cancel

Select

Tout produit non pas dans une émission spéciale active sera copié et affiché dans la section produits.

Pour supprimer des produits d'une spéciale, trouver l'extraordinaire et cliquez sur modifier. Défilez vers le bas de la page pour les produits liés à cette section spéciale. Vous pouvez sélectionner l'icône poubelle sur le produit que vous souhaitez supprimer. Pour supprimer plusieurs produits à la fois en cochant la case en regard de chaque produit que vous souhaitez supprimer et puis en cliquant sur le bouton supprimer.



Products Associated with this Special

☐ 2

Display On

Display Off



Delete

	XID	Product #
<input checked="" type="checkbox"/> 	11159-551385427	KID-4-19-1
<input checked="" type="checkbox"/> 	11159-551354270	KID-3-29-1


Vous pouvez également temporairement désactiver l'affichage spéciale d'un produit sur ESP en cochant la case en regard du produit (s) vous souhaitez temporairement retiré de la special et puis en cliquant sur le bouton Disply Off. Les produits commandés n'affichera pas comme ayant une extraordinaire jusqu'à ce que vous réactivez l'écran. Pour réactiver l'extraordinaire pour le produit, cliquez sur le bouton affichage.

Products Associated with this Special

☐ 2
 Display On
Display Off
Delete

	XID	Product #
<input checked="" type="checkbox"/> 	11159-551385427	KID-4-19-1
<input checked="" type="checkbox"/> 	11159-551354270	KID-3-29-1

Vous pouvez également ajouter un produit à une spéciale dans l'onglet gestion de produits. Trouvez le produit que vous souhaitez ajouter à un spécial existant et cliquez sur le bouton Add to spécial.

☐


KD-1-27-19 Stress Ball Import Test
External Product ID: KD-1-27-19
Created On: Jan 27, 2019
Made Active: Apr 26, 2019
Last updated by rdonner **on** Apr 26, 2019
 Sold Unimprinted

Status: Product is Active
Edit Copy Delete : Make Inactive ►
Add to Special

Une liste de vos actifs et émissions spéciales à la demande va peupler. Sélectionnez spécial, puis cliquez sur le bouton Add to spécial.

Remarque : vous pouvez uniquement ajouter un produit à un extraordinaire. Si vous souhaitez que le produit apparaisse dans plusieurs émissions spéciales, les dates effectives de Specials ne peuvent pas se chevaucher.


Add to Special

Add your product to a special by selecting from the list below.

	Scheduled	Promo Code Special	06/21/2019 Start Date	09/23/2019 End Date
<input checked="" type="radio"/>		20% Off Summer Fun		


Cancel
Add to Special

Dans l'onglet gestion de produits, vous pouvez également déterminer si un produit est déjà sur une spéciale. Trouvez le produit sous l'onglet gestion de produits. Si le produit est spécial, vous verrez un bouton Afficher le Specials.



KID1123-1 Red Mug
External Product ID: 11159-551202444
Created On: Nov 23, 2016
Made Active: Apr 26, 2019
Last updated by rdonner **on** Apr 26, 2019
 Red Mug

Status: Product is Active

Edit Copy Delete  Make Inactive ►

Add to Special View Specials

Affiche une liste des promotions que votre produit a été ou est actuellement associé.

View Specials

Specials for **KID1123-1 Red Mug**:

Status	Type	Name	Start	End
Scheduled	Promo Code Special	Summer Fun	Jun 21, 2019	Sep 23, 2019
Inactive	Percentage Discount	New Years	Jan 1, 2019	Jan 31, 2019

OK

Comment les distributeurs verra produits spécial

Distributeurs à l'aide de ESP Web verra un drapeau spécial sur tous les produits qui ont été attribuées à une spéciale. Dans l'exemple ci-dessous, les produits qui ont une spéciale livraison gratuite sont affichés avec l'indicateur livraison gratuite sur leur liste de produits.




Flaring Ceramic Coffee Mug with 3 Colors
MT5320

PRICE: 120 @ \$13.31






Custom Auto Logo Mug
MT0315

PRICE: 3000 @ \$3.49



Distributeurs peuvent également effectuer une recherche de promotions à l'aide de la fonctionnalité de navigation guidée de ESP Web, ainsi qu'en cliquant sur les promotions de la barre d'outils principale de Web de l'ESP.



ESP Web
Websites Admin
CRM
Orders
Email Marketing

?
Bell
Clipboard
AS

Searches
Top Sellers
Projects
Presentations
New Suppliers
Supplier Catalogs
Specials
Idea Center

Print GIZMO

Search for Products...
Products
Price
Quantity
Search
Advanced Search